

*Инструкция для заявителей по оформлению заявки на получение
акта о готовности внутриплощадочных и внутридомовых сетей и оборудования, подключаемого
объекта капитального строительства к подаче тепловой энергии и теплоносителя
в рамках услуги «Единая заявка на выдачу технических условий, договоров о подключении
(технологическом присоединении), актов о подключении (технологическом присоединении)
объекта капитального строительства к сетям инженерно-технического обеспечения на
территории Московской области на Портале государственных и муниципальных услуг
Московской области»*

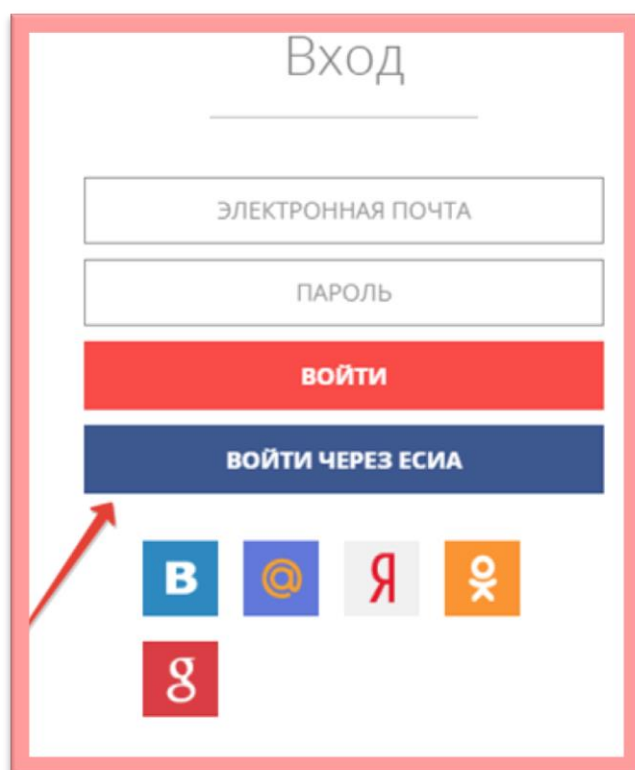
Для подачи заявки необходимо зайти на Портал государственных и муниципальных услуг Московской области по ссылке: <https://uslugi.mosreg.ru/>

Для получения Услуги необходимо войти в личный кабинет воспользовавшись подтвержденной учетной записью ЕСИА (Единая система идентификации и аутентификации), предназначенной для обеспечения доступа физических/юридических лиц к информации, содержащейся на Портале.

ВНИМАНИЕ!

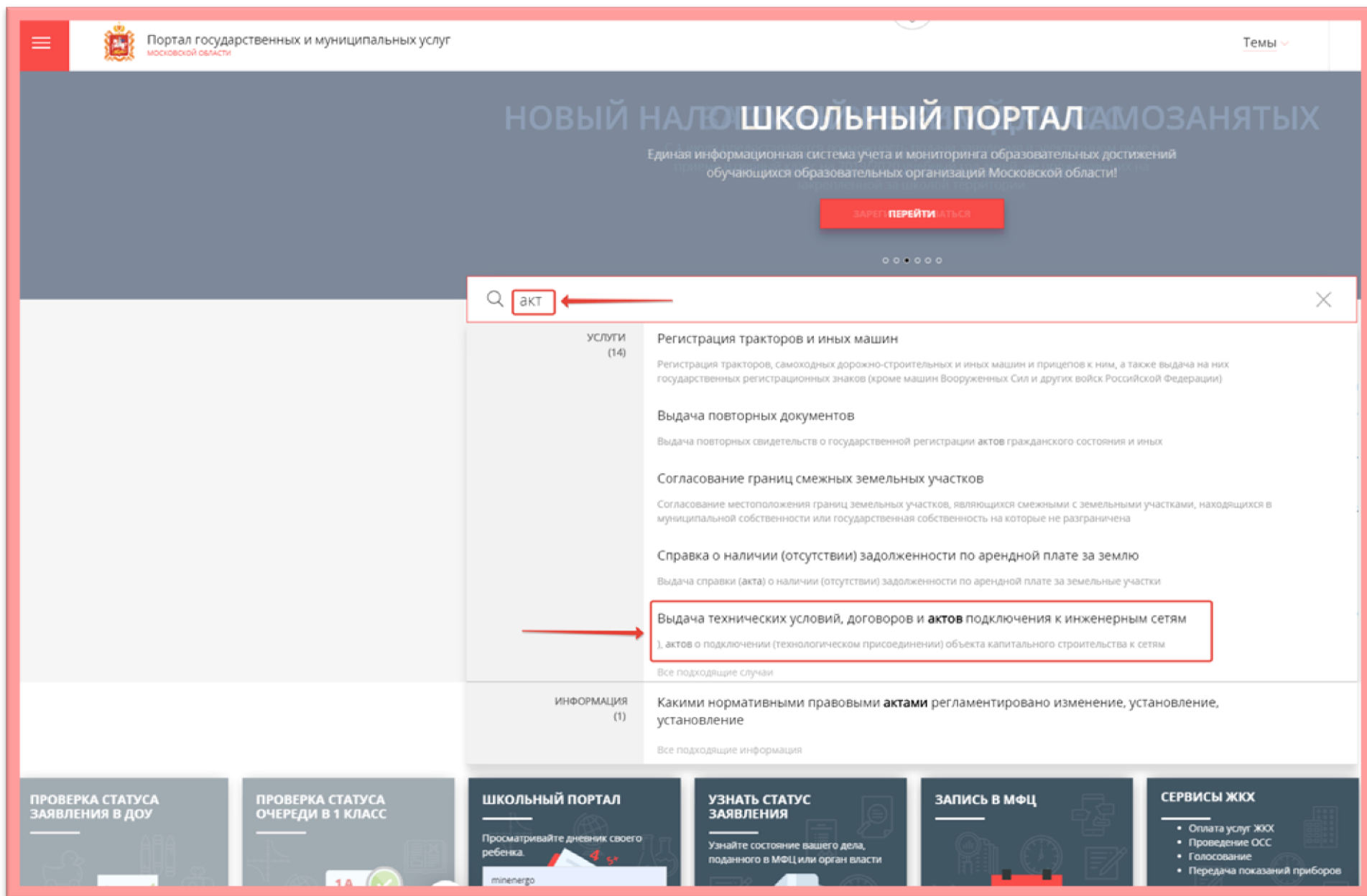
Для получения доступа к личному кабинету на Портале Вам необходимо воспользоваться данными подтвержденной учетной записи (логин и пароль) для сайта <http://www.gosuslugi.ru> (при наличии) или получить логин и пароль в любом МФЦ Московской области (имея при себе паспорт гражданина Российской Федерации).

С инструкцией по регистрации учетной записи в ЕСИА можете ознакомиться по ссылке: <https://uslugi.mosreg.ru/#questions/info?id=11499205@cmsArticle>



Нажимаем «войти через ЕСИА»

В поисковой строке Портала находим услугу: «Выдача технических условий, договоров и актов подключения к инженерным сетям»:



Выдача технических условий, договоров и актов подключения к инженерным сетям

Министерство энергетики Московской области

ОНЛАЙН СЕРВИС

Подайте заявление через портал, авторизовавшись с помощью подтвержденной учетной записи ЕСИА. В случае, если у Вас отсутствует возможность подачи заявления в электронной форме, Вы можете обратиться с **пакетом документов** в МФЦ Московской области и воспользоваться бесплатным доступом к РПГУ

[ПОЛУЧИТЬ УСЛУГУ](#)

[СОСТАВ ДОКУМЕНТОВ](#)

Единая заявка на выдачу технических условий, договоров о подключении (технологическом присоединении), актов о подключении (технологическом присоединении) объекта капитального строительства к сетям инженерно-технического обеспечения на территории Московской области

Услуга предоставляется для получения в электронном виде следующих документов, необходимых для подключения к сетям инженерно-технического назначения:

- технические условия;
- договор о подключении (технологическом присоединении) объекта капитального строительства к сетям инженерно-технического обеспечения на территории Московской области;
- акт о подключении (технологическом присоединении) объекта капитального строительства к сетям инженерно-технического обеспечения на территории Московской области, акт о готовности внутриплощадочных и внутридомовых сетей и оборудования подключаемого объекта капитального строительства к подаче тепловой энергии и теплоносителя.

ВНИМАНИЕ! В РАМКАХ ОДНОГО ОБРАЩЕНИЯ ВОЗМОЖНО ЕДИНОВРЕМЕННО ОФОРМИТЬ ЗАЯВЛЕНИЕ ПО ВСЕМ ВИДАМ РЕСУРСОВ:

- ТЕПЛОСНАБЖЕНИЕ;
- ХОЛОДНОЕ И ГОРЯЧЕЕ ВОДОСНАБЖЕНИЕ;
- ВОДООТВЕДЕНИЕ;
- ЭЛЕКТРОСНАБЖЕНИЕ;
- ГАЗОСНАБЖЕНИЕ.

Для этого необходимо воспользоваться множественным выбором при указании типов подключения, заполнить поочередно каждый блок вопросов по типу подключения и приложить сканы документов, согласно исчерпывающему перечню.

Чтобы узнать какой пакет документов требуется под конкретный запрос заявителя, нажимаем на кнопку «**состав документов**»

ЗЕМЛЯ И СТРОЙКА

Выдача технических условий, договоров и актов подключения к инженерным сетям

Министерство энергетики Московской области

ОНЛАЙН СЕРВИС

Подайте заявление через портал, авторизовавшись с помощью подтвержденной учетной записи ЕСИА. В случае, если у Вас отсутствует возможность подачи заявления в электронной форме, Вы можете обратиться с **пакетом документов** в МФЦ Московской области и воспользоваться бесплатным доступом к РПГУ

[ПОЛУЧИТЬ УСЛУГУ](#)[СОСТАВ ДОКУМЕНТОВ](#)

Единая заявка на выдачу технических условий, договоров о подключении (технологическом присоединении), актов о подключении (технологическом присоединении) объекта капитального строительства к сетям инженерно-технического обеспечения на территории Московской области

Выбираем цель обращения: **«Получение акта»**, выбираем категорию заявителя (*физическое лицо/юридическое лицо/индивидуальный предприниматель*) и кто подает заявку (*заявитель или представитель заявителя*):

ПОДРОБНАЯ ИНФОРМАЦИЯ

Выберите необходимые параметры

1	Цель вашего обращения	Получение акта ▾
2	Подходящий случай	Получение акта ▾
3	Категория заявителя	Физические лица ▾
4	Кто подает заявления	Заявитель ▾
5	Способ обращения	РПГУ ▾

ЗАПОЛНИТЬ ФОРМУ

ВОССТАНОВИТЬ ЧЕРНОВИК

Подтверждаем согласие по перечисленным пунктам, нажимаем «Далее»

Получение акта

ЗАПОЛНЕНО НА 75%

1. СОГЛАСИЕ

2. ПРЕДСТАВИТЕЛЬ

3. ЗАЯВИТЕЛЬ

4. ЗАЯВЛЕНИЕ

5. ДОКУМЕНТЫ

6. ПРЕДПРОСМОТР

ТРЕБУЕТСЯ ВАШЕ СОГЛАСИЕ ПО СЛЕДУЮЩИМ ПУНКТАМ:

- Я подтверждаю, что вся представленная информация является достоверной и точной;
- Я несу ответственность в соответствии с действующим законодательством Российской Федерации за предоставление заведомо ложных или неполных сведений;
- Я выражаю свое согласие на необходимое использование и обработку своих персональных данных, в том числе в информационных системах;
- Со сроками оказания государственной услуги ознакомлен;

☒ Я подтверждаю свое согласие со всеми вышеперечисленными пунктами

☒ Я выражаю согласие на представление моих интересов в отношениях с ресурсоснабжающими, электросетевыми и газораспределяющими организациями при получении данной Услуги государственному казенному учреждению «Агентство развития коммунальной инфраструктуры» *

Не смогли подать заявку?
Сообщите нам об этом:
Телефон +7 (498) 602-30-01, адрес электронной почты pgu.support@mosreg.ru

< Назад

Далее >

Сопровождение услуги на Портале осуществляет ГКУ МО «АРКИ».

Заявка и документы, поступившие на Портал, направляются ГКУ МО «АРКИ» в соответствующую ресурсоснабжающую организацию (РСО) для исполнения.

В том случае, если Вы являетесь «представителем заявителя» – нажимаем «Да»:

Получение акта

ЗАПОЛНЕНО НА 75%

1. СОГЛАСИЕ

2. ПРЕДСТАВИТЕЛЬ

3. ЗАЯВИТЕЛЬ

4. ЗАЯВЛЕНИЕ

5. ДОКУМЕНТЫ

6. ПРЕДПРОСМОТР

являюсь ПРЕДСТАВИТЕЛЕМ ЗАЯВИТЕЛЯ *

☐ Да

☒ Нет

< Назад

Далее >

Вносим общие данные о заявителе:

Получение акта

ЗАПОЛНЕНО НА 100%

1. СОГЛАСИЕ

2. ПРЕДСТАВИТЕЛЬ

3. ЗАЯВИТЕЛЬ

4. ЗАЯВЛЕНИЕ

5. ДОКУМЕНТЫ

6. ПРЕДПРОСМОТР

ДАННЫЕ ЗАЯВИТЕЛЯ

Исполнено

ТИП ЗАЯВИТЕЛЯ *

Физическое лицо

ФАМИЛИЯ *

Иванов

ИМЯ *

Иван

ОТЧЕСТВО

Иванович

ДАТА РОЖДЕНИЯ *

01.01.1960

ИНН

123456789000

СНИЛС *

001-001-001 11

ДОКУМЕНТ УДОСТОВЕРЯЮЩИЙ ЛИЧНОСТЬ

Исполнено

ДОКУМЕНТ *

Паспорт гражданина РФ

СЕРИЯ *

01 01

НОМЕР *

123456

ДАТА ВЫДАЧИ *

10.10.2010

КЕМ ВЫДАН *

УФМС по г.Москве

КОНТАКТНАЯ ИНФОРМАЦИЯ

Исполнено

ПОЧТОВЫЙ АДРЕС *

111111 Российская Федерация
Московская обл. Богородский б-р
Ленина д. 1

ТЕЛЕФОН ДЛЯ СВЯЗИ *

+7(900)9009090

АДРЕС ЭЛЕКТРОННОЙ ПОЧТЫ *

mail@mail.ru

< Назад

Далее >

ВНИМАНИЕ!

Если у объекта на момент заполнения заявки нет присвоенного адреса или в выпадающем списке нет нужного значения населенного пункта/улицы, то Вам необходимо внести имеющуюся информацию в поле «**АДРЕС ПРИ ОТСУТСТВИИ В КЛАДР**». Поля заявки «индекс», «улица» и «№ дома» перестанут быть обязательными и Вы сможете продолжить заполнение:

СТРАНА *

Российская Федерация

СУБЪЕКТ ФЕДЕРАЦИИ *

Московская обл.

РАЙОН СУБЪЕКТА ФЕДЕРАЦИИ *

Богородский

Выбирается из выпадающего списка. Выбранный ранее субъект ограничивает список районов. При вводе первых букв из названия и нажатия на клавиатуре Ввод (Enter) открывается выпадающий список значений, начинающихся с введенных символов. Обязательное для заполнения.

НАСЕЛЕННЫЙ ПУНКТ

Ничего не выбрано

Выбранный ранее район ограничивает список населенных пунктов. При вводе первых букв из названия и нажатия на клавиатуре Ввод (Enter) открывается выпадающий список значений, начинающихся с введенных символов. Обязательное для заполнения.

ИНДЕКС

xxxxxx

УЛИЦА

Ничего не выбрано

Введите название улицы

НОМЕР ДОМА

СТРОЕНИЕ

КОРПУС ДОМА

НОМЕР КВАРТИРЫ

АДРЕС ПРИ ОТСУТСТВИИ В КЛАДР

Богородский р-н, кл Маяковского 21 д 5

Сохранить Отмена

Далее переходим к разделу «Заявление»:

ВНИМАНИЕ!

Если заполнены все обязательные поля, рядом с названием подраздела высвечивается подсветка «заполнено».

Если отображается «не заполнено», необходимо внимательно проверить заполнение обязательных полей формы.

Далее переходим к разделу **«Документы»**, в котором необходимо прикрепить скан-копии указанных документов:

Получение акта

ЗАПОЛНЕНО НА 100%

1. СОГЛАСИЕ

2. ПРЕДСТАВИТЕЛЬ

3. ЗАЯВИТЕЛЬ

4. ЗАЯВЛЕНИЕ

5. ДОКУМЕНТЫ

6. ПРЕДПРОСМОТР

В случае необходимости вы можете [скачать](#) заполненное заявление.

ДОКУМЕНТ, УДОСТОВЕРЯЮЩИЙ ЛИЧНОСТЬ ЗАЯВИТЕЛЯ *

ДОГОВОР О ПОДКЛЮЧЕНИИ (ТЕХНОЛОГИЧЕСКОМ ПРИСОЕДИНЕНИИ) ОБЪЕКТА КАПИТАЛЬНОГО СТРОИТЕЛЬСТВА К СЕТЯМ ТЕПЛОСНАБЖЕНИЯ *

Тестовый документ....
1.21Мб
Файл загружен! ✕

Тестовый документ....
1.21Мб
Файл загружен! ✕

< Назад

Далее >

Делаем предварительный просмотр заявки, проверяем и в случае ее правильного заполнения, нажимаем на кнопку «Отправить»:

Получение акта

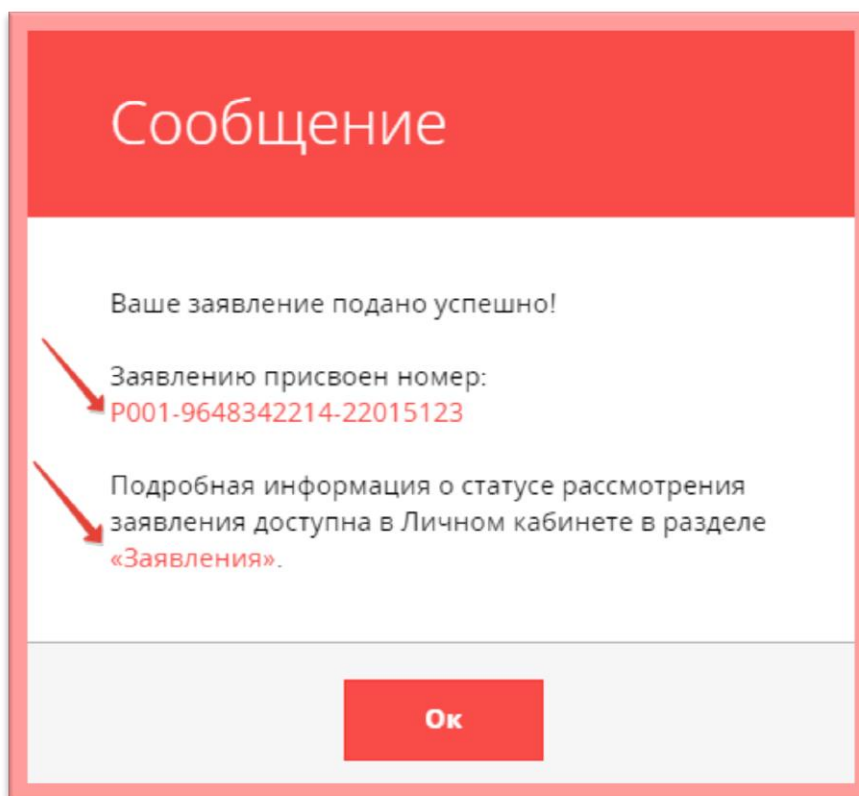
ЗАПОЛНЕНО НА 100%

1. СОГЛАСИЕ	→ ДАННЫЕ ЗАЯВИТЕЛЯ	>
2. ПРЕДСТАВИТЕЛЬ	→ ДОКУМЕНТ УДОСТОВЕРЯЮЩИЙ ЛИЧНОСТЬ	>
3. ЗАЯВИТЕЛЬ	→ КОНТАКТНАЯ ИНФОРМАЦИЯ	>
4. ЗАЯВЛЕНИЕ	АКТ О ГОТОВНОСТИ ВНУТРИПЛОЩАДОЧНЫХ И ВНУТРИДОМОВЫХ СЕТЕЙ И ОБОРУДОВАНИЯ, ПОДКЛЮЧАЕМОГО ОБЪЕКТА КАПИТАЛЬНОГО СТРОИТЕЛЬСТВА К ПОДАЧЕ ТЕПЛОВОЙ ЭНЕРГИИ И ТЕПЛОНОСИТЕЛЯ	>
5. ДОКУМЕНТЫ		
6. ПРЕДПРОСМОТР	<div><div>ДОКУМЕНТ, УДОСТОВЕРЯЮЩИЙ ЛИЧНОСТЬ ЗАЯВИТЕЛЯ*</div><div>Документ, удостоверяющий личность Заявителя</div></div> <div><div>ДОГОВОР О ПОДКЛЮЧЕНИИ (ТЕХНОЛОГИЧЕСКОМ ПРИСОЕДИНЕНИИ) ОБЪЕКТА КАПИТАЛЬНОГО СТРОИТЕЛЬСТВА К СЕТЯМ ТЕПЛОСНАБЖЕНИЯ*</div><div>Договор о подключении (технологическом присоединении) объекта капитального строительства к сетям теплоснабжения</div></div> <div><div>ДАТА ЗАПОЛНЕНИЯ</div><div>31.07.2019</div></div>	

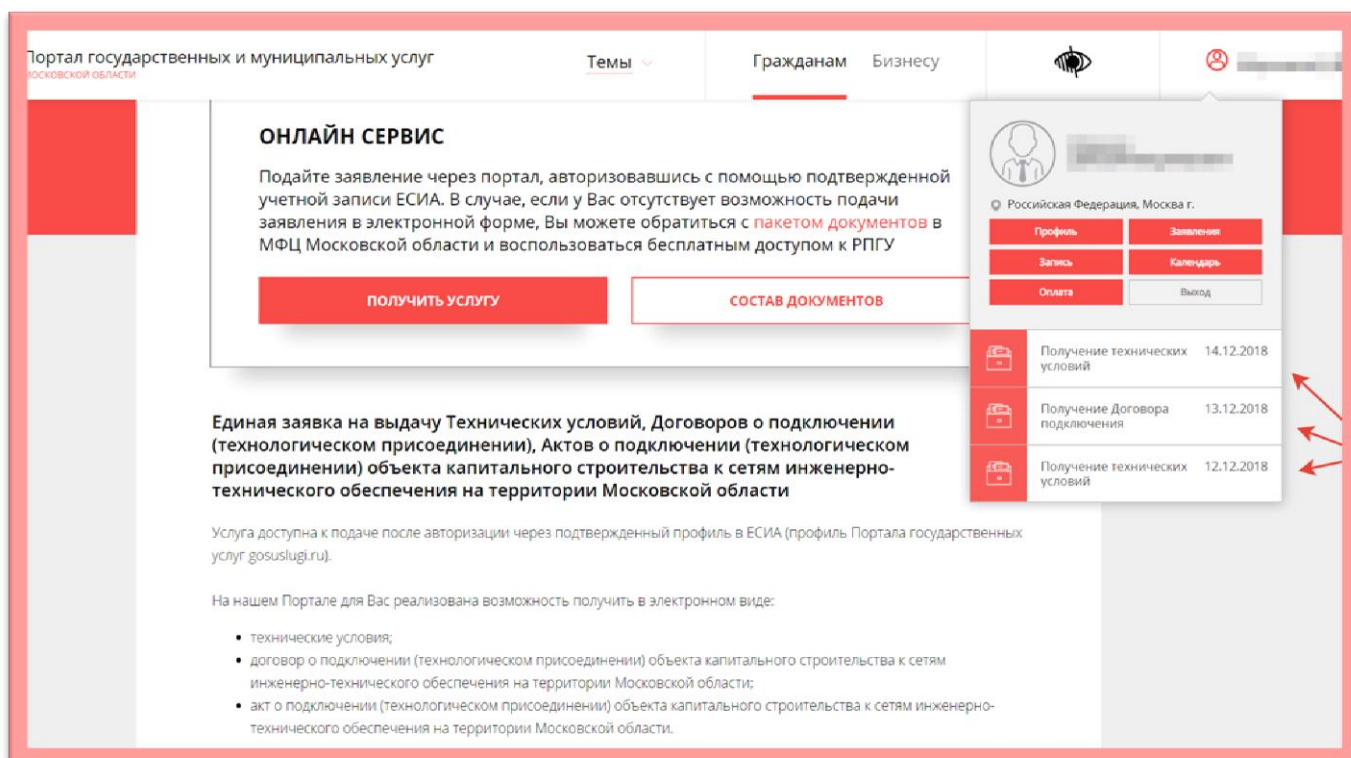
< Назад

→ Отправить >

Появляется информационное сообщение об успешной подаче заявки:



В личном кабинете можно отследить все этапы рассмотрения заявки:



После рассмотрения заявки ведомством, в личном кабинете Заявителя отобразятся все статусы и результат оказания Услуги:

The screenshot shows a web interface for tracking a service request. At the top, it displays the request ID 'P001-', the title 'ПОЛУЧЕНИЕ АКТА', the date and time '03.07.2019 09:31', and the status 'Принято положительное решение'. A button 'ОЦЕНИТЬ' is in the top right. Below this is a button 'СВЕРНУТЬ ИНФОРМАЦИЮ ↑'. A line of text states 'Услуга будет оказана не позднее 22.07.2019'. The section 'ПРОЦЕСС ОКАЗАНИЯ УСЛУГИ:' contains a timeline of four steps, each with a red arrow pointing to it from the left. Step 1: 'Отправлено в ведомство' (03.07.2019 9:31). Step 2: 'Принято ведомством' (03.07.2019 9:56) with a comment 'Принято ведомством ВИС'. Step 3: 'Обработано и предварительно рассмотрено ведомством' (03.07.2019 10:09) with a comment 'Обработана и предварительно рассмотрена (отправлено в РСО)'. Step 4: 'Принято положительное решение' (03.07.2019 10:11) with a comment 'Услуга исполнена'. At the bottom, there are two buttons: 'СКАЧАТЬ ПРИЛОЖЕННЫЕ ФАЙЛЫ' (highlighted with a red box) and 'ПРОСМОТРЕТЬ СОДЕРЖИМОЕ'.

P001- [REDACTED] ПОЛУЧЕНИЕ АКТА 03.07.2019 09:31 Принято положительное решение [ОЦЕНИТЬ](#)

[СВЕРНУТЬ ИНФОРМАЦИЮ ↑](#)

Услуга будет оказана не позднее 22.07.2019

ПРОЦЕСС ОКАЗАНИЯ УСЛУГИ:

- 1 Отправлено в ведомство 03.07.2019 9:31
- 2 Принято ведомством 03.07.2019 9:56
Комментарий: Принято ведомством ВИС
- 3 Обработано и предварительно рассмотрено ведомством 03.07.2019 10:09
Комментарий: Обработана и предварительно рассмотрена (отправлено в РСО)
- 4 Принято положительное решение 03.07.2019 10:11
Комментарий: Услуга исполнена

[СКАЧАТЬ ПРИЛОЖЕННЫЕ ФАЙЛЫ](#) [ПРОСМОТРЕТЬ СОДЕРЖИМОЕ](#)

Результат оказания услуги необходимо «**скачать**», а оригинал документа необходимо забрать в ресурсоснабжающей организации, выдавшей документ.